「南海トラフ地震臨時情報を知っていますか」（後編）

前編は、広報こまつしま令和6年6月号にて【南海トラフ地震臨時情報とは】、【南海トラフ地震臨時情報の種類と発表条件】、【南海トラフ地震臨時情報が発表されたときに必要な行動】を掲載いたしました。

後編は、【事前避難】、【日頃からの備え】についてお知らせします。

事前避難

本市では、南海トラフ地震に伴う津波に備えて、「高齢者等事前避難対象地域※1」と「住民事前避難対象地域※1」の2種類が設定されています。

「南海トラフ地震臨時情報（巨大地震警戒）」等の発表時、お住まいの地域に応じた防災対応が必要になります。巨大地震発生後の避難では津波到達までに間に合わないおそれがある地域内の避難対象者は、避難指示等の発令に合わせて安全な親戚・知人宅、または事前避難所に事前避難してください。

事前避難は1週間継続することを考慮して、身の回りの物や飲料・食料等を各自で準備してください。

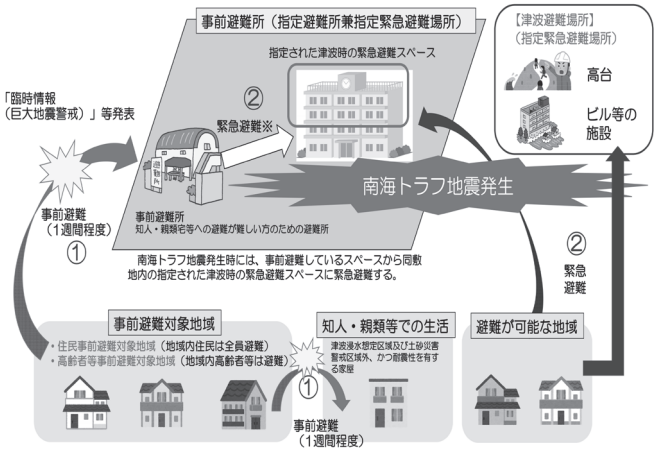

【事前避難イメージ図】

※1地域等は、市ホームページ「小松島市南海トラフ地震臨時情報に伴う防災対応方針について」をご確認下さい。

日頃からの備え

地震の発生に備えて、日頃から下記のようなこと確認していただき、「南海トラフ地震臨時情報（巨大地震警戒・巨大地震注意）」が発表された場合は、地震への備えを再確認、必要に応じて事前避難をしてください。

迅速な避難体制・準備

- □ ハザードマップでどのような危険があるかを確認する
- □ 安全な避難場所・避難経路等を確認する
- □ 家族との連絡手段を決めておく
- ■ 非常持出品（食料、水、常備薬、懐中電灯、携帯ラジオ等）を、常時携帯する（就寝時でもすぐに持ち出せるように準備する）
- ■ すぐに逃げられる服装で就寝する
- ■ 屋内の安全な場所で生活する（がけ近くの部屋から離れるなど）
- ■ 避難情報を確実に取得できるようにする（携帯電話の音量を通常時より大きくするなど）



屋内の対策

- □ 窓ガラスの飛散防止対策をする
- □ タンス類・本棚の転倒防止対策をする
- ■ 高い場所に物を置かない

出火や延焼の防止対策

- □ 漏電遮断機や感震ブレーカー等を設置する
- ■ 火災警報器の電池切れがないことを確認する

地震発生後の避難生活の備え

- □ 水や食料の備蓄を多めに確保する
- □ 簡易トイレを用意する
- ■ 携帯ラジオや携帯電話の予備バッテリー等を準備する



（内閣府HP「南海トラフ地震臨時情報が発表されたら!」6. 地震が発生したらすぐに避難するための備えとは?）を加工して作成。

□は、日頃から行うことが重要な備えです。■は、南海トラフ地震臨時情報（巨大地震警戒・巨大地震注意）が発表された際に、地震が起きたらすぐに避難できるように行うことが重要な備えです。

問＝お問い合わせ先

小松島市役所　代表☎32・2111　〒773-8501　徳島県小松島市横須町1番1号
電話番号に市外局番の記載がない場合、市外局番は「0885」です。